

GRUNDLEGENDE KENTNISSE **A2**

DIALOGAUFGABEN

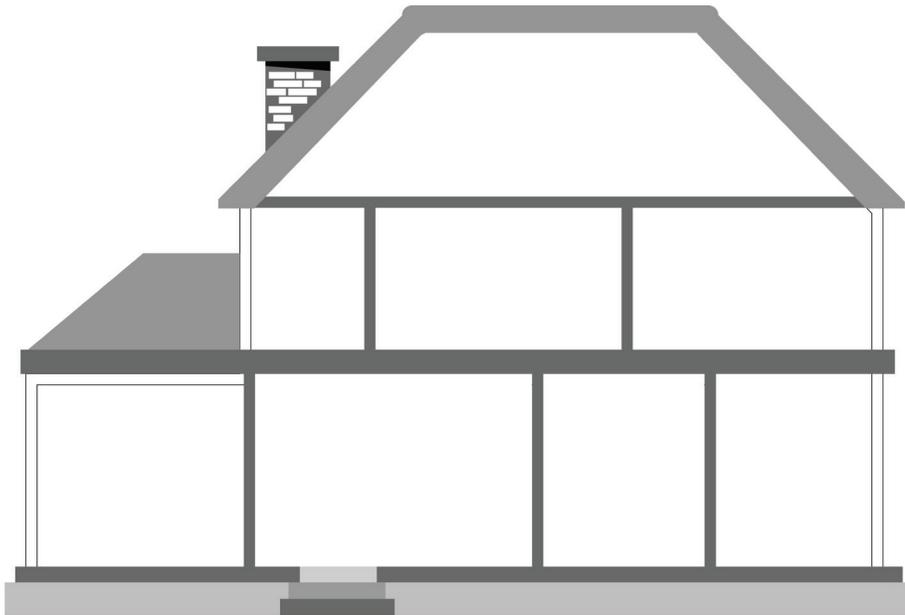
Name: _____

Datum: _____

Wo sind die Zimmer?

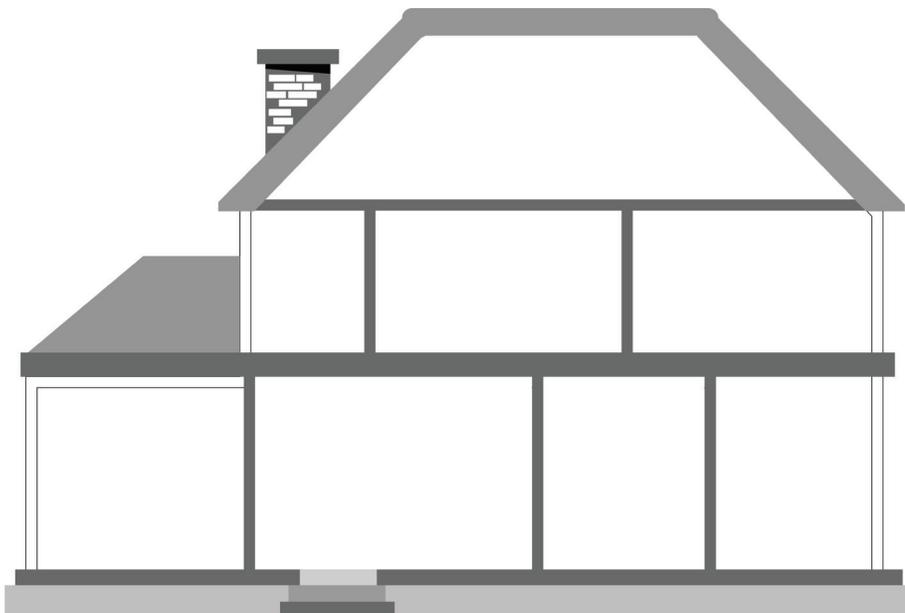
Gestalte dein Haus und schreibe die Namen für die verschiedenen Zimmer in die Kästchen. Beschreibe dann deinem Partner/deiner Partnerin dein Haus und wo die Zimmer sind. Benutze dabei verschiedene Präpositionen. Zeichne das Haus deines Partners/deiner Partnerin, während er/sie es beschreibt.

Dein Haus



Über dein Haus

Haus des Partners/der Partnerin



Name: _____

AUFGABE 1.1.17

SEITE 1/1

Datum: _____

Wie sieht dein Haus aus?

Denke dir **fünf** offene Fragen aus. Benutze verschiedene Fragewörter, um so viel wie möglich über das Zuhause deines Partners/deiner Partnerin herauszufinden.

Deine Fragen	Antworten des Partners/der Partnerin
1.	
2.	
3.	
4.	
5.	



Name: _____

AUFGABE 1.1.17

SEITE 1/1

Datum: _____

Wie sieht dein Haus aus?

Denke dir **fünf** offene Fragen aus. Benutze verschiedene Fragewörter, um so viel wie möglich über das Zuhause deines Partners/deiner Partnerin herauszufinden.

Deine Fragen	Antworten des Partners/der Partnerin
1.	
2.	
3.	
4.	
5.	

Name: _____

Datum: _____

Wer packt was aus?

PARTNER 1

Deine Familie und du ziehen heute in euer neues Zuhause ein. Deine Geschwister und du helfen beim Auspacken und bringen die Gegenstände ins Haus. Deine Mutter hat eine Liste gemacht, wer bei was hilft. Wechsle dich mit deinem Partner/ deiner Partnerin ab und stellst und beantwortest Fragen, um die Liste zu vervollständigen. Schreibe ein „X“ unter den Namen der Person, die die Sachen auspackt.

Beispiel: Partner 1 fragt: Wer packt die Decke aus?

Partner 2 antwortet: Sarah packt die Decke aus.

Sachen	Ben	Sarah	Richard
z.B.: die Decke			
die Betten			
das Regal			
die Uhr	X		
die Vorhänge	X		
die Kommode			X
die Lampen			
die Kissen		X	
die Poster			
die Bilder			
der Teppich			X
die Handtücher			
die Pflanzen		X	

Name: _____

Datum: _____

Wer packt was aus?

PARTNER 2

Deine Familie und du ziehen heute in euer neues Zuhause ein. Deine Geschwister und du helfen beim Auspacken und bringen die Gegenstände ins Haus. Deine Mutter hat eine Liste gemacht, wer bei was hilft. Wechsle dich mit deinem Partner/ deiner Partnerin ab und stelle und beantworte Fragen, um die Liste zu vervollständigen. Schreibe ein „X“ unter den Namen der Person, die die Sachen auspackt.

Beispiel: Partner 1 fragt: Wer packt die Decke aus?

Partner 2 antwortet: Sarah packt die Decke aus.

Sachen	Ben	Sarah	Richard
z.B.: die Decke		X	
die Betten			X
das Regal			X
die Uhr			
die Vorhänge			
die Kommode			
die Lampen		X	
die Kissen			
die Poster		X	
die Bilder	X		
der Teppich			
die Handtücher	X		
die Pflanzen			

Name: _____

Datum: _____

Beschreibe ein Zimmer


Wähle **eines** der neun Zimmer aus, die du hier siehst. Sage deinem Partner/deiner Partnerin nicht, welches Zimmer es ist. Beschreibe in mindestens **sechs** Sätzen, was du siehst. Sage, was für Möbel es gibt und wo die Möbelstücke stehen. Benutze so viele Präpositionen und Adjektive wie möglich. Dein Partner/Deine Partnerin hört sich alle Sätze an und sagt dann, welches Zimmer du beschreibst. Dann beschreibt dein Partner/deine Partnerin ein Zimmer und du rätst.



Schlafzimmer 1



Schlafzimmer 2



Schlafzimmer 3



Wohnzimmer 1



Wohnzimmer 2



Wohnzimmer 3



Esszimmer 1



Esszimmer 2



Esszimmer 3

Name: _____

AUFGABE 1.3.19

SEITE 1/2

Datum: _____

Wie oft...?

PARTNER 1

Wechsle dich mit deinem Partner/deiner Partnerin ab. Stelle und beantworte Fragen. Wie oft machen die Leute was?

Beispiel:

Partner 1 liest: Clara / Müll rausbringen

Partner 1 fragt: Wie oft bringt Clara den Müll raus?

Partner 2 liest: Clara / nie

Partner 2 antwortet: Clara bringt nie den Müll raus.

Fragen	Antworten
1. Daniel / die Kleider im Trockner trocknen	6. Kim und Olaf / monatlich
2. die Mädchen / die Blumen gießen	7. Bambi / oft
3. du / dein Bett machen	8. ich / täglich
4. deine Eltern / die Wäsche falten	9. meine Schwester / nie
5. Tobias / Staub saugen	10. Jan / immer



Name: _____

AUFGABE 1.3.19

SEITE 2/2

Datum: _____

Wie oft...?

PARTNER 2

Wechsle dich mit deinem Partner/deiner Partnerin ab. Stelle und beantworte Fragen. Wie oft machen die Leute was?

Beispiel:

Partner 1 liest: Clara / Müll rausbringen

Partner 1 fragt: Wie oft bringt Clara den Müll raus?

Partner 2 liest: Clara / nie

Partner 2 antwortet: Clara bringt nie den Müll raus.

Antworten	Fragen
1. Daniel / nie	6. Kim und Olaf / Fenster putzen
2. die Mädchen / immer	7. Bambi / Rasen mähen
3. ich / manchmal	8. du / Tisch abräumen
4. meine Eltern / jeden Tag	9. deine Schwester / Zimmer aufräumen
5. Tobias / nicht oft	10. Jan / Hund füttern

Name: _____

Datum: _____

Hilfst du im Haushalt?

Wechsle dich mit deinem Partner/deiner Partnerin ab. Stelle und beantworte Fragen zu Aufgaben im Haushalt.

Beispiel: **Partner 1** fragt: Faltest du deine eigene Wäsche?

Partner 2 antwortet: Nein, meine Mama faltet meine Wäsche.

Partner 1 schreibt: Nein, Babsi faltet ihre eigene Wäsche nicht.

ODER Nein, Babsis Mama faltet ihre Wäsche.

Jetzt ist **Partner 2** dran und er/sie stellt **Partner 1** eine Frage. Tausche dann Partner und stelle deinem nächsten Partner/deiner nächsten Partnerin eine andere Frage. Tausche so lange weiter, bis alle Fragen beantwortet sind.

Wäschst du deine eigene Wäsche?	Wie oft räumst du dein Zimmer auf?	Wer kocht in deiner Familie das Abendessen?	Wie oft wäschst du deine Wäsche?
Wie oft saugst du Staub?	Fütterst du ein Haustier?	Wer deckt den Tisch?	Wie oft gießt du die Blumen/Pflanzen?
Wann fütterst du dein Haustier?	Machst du täglich dein Bett?	Wann bringst du den Müll raus?	Wer spült das Geschirr?
Wer räumt den Tisch ab?	Hilfst du oft im Haushalt?	Wie oft mäht du den Rasen?	Wann putzt du die Fenster?

Name: _____

Datum: _____

Über Essen sprechen

PARTNER 1

Wechsle dich mit deinem Partner/deiner Partnerin ab. Stelle und beantworte Fragen zu den verschiedenen Mahlzeiten, die die Leute essen.

Beispiel:

Partner 1 liest: Max / Frühstück

Partner 1 fragt: Was isst Max zum Frühstück?

Partner 2 sieht: Max



Partner 2 antwortet: Max isst ein Ei und Toast zum Frühstück.

Fragen	Antworten
z.B.: Max / Frühstück	
1. du / Frühstück	1. mein Bruder 
2. Jasmin und Olaf / Mittagessen	2. Thomas und Jessica 
3. Lena / Abendessen	3. ich 
4. deine Eltern / Abendessen	4. Jonathan 

Name: _____

AUFGABE 2.1.14

Datum: _____

SEITE 2/2

Über Essen sprechen

PARTNER 2

Wechsle dich mit deinem Partner/deiner Partnerin ab. Stelle und beantworte Fragen zu den verschiedenen Mahlzeiten, die die Leute essen.

Beispiel:

Partner 1 liest: Max / Frühstück

Partner 1 fragt: Was isst Max zum Frühstück?

Partner 2 sieht: Max



Partner 2 antwortet: Max isst ein Ei und Toast zum Frühstück.

Fragen	Antworten
	z.B.: Max 
1. dein Bruder / Frühstück	1. ich 
2. Thomas und Jessica / Mittagessen	2. Jasmin und Olaf 
3. du / Frühstück	3. Lena 
4. Jonathan / Abendessen	4. meine Eltern 

Name: _____

AUFGABE 2.1.15

Datum: _____

SEITE 1/1

Was willst du essen?

Du gehst mit deinem Partner/deiner Partnerin Mittag essen. Schau dir die Speisekarte an. Stelle und beantworte Fragen über die verschiedenen Gerichte. Was willst du essen und was magst du gar nicht?

Pizza
pro Stück 3,50€

**Kartoffelsuppe
mit Brot** 6,50€

**Schnitzelbrötchen
und Cola** 5,50€

Eis in der Waffel
1,00€ pro Kugel

Currywurst mit Pommes
5,00€

**Bratwurst
im Brötchen**
3,50€

Name: _____

Datum: _____

Was isst du gern?

Wechsle dich mit deinem Partner/deiner Partnerin ab. Stelle und beantworte Fragen zu euren Essgewohnheiten und schreibe die Antworten deines Partners/ deiner Partnerin auf.

Fragen	Antworten
1. Was isst du zum Frühstück?	
2. Was isst du zum Mittagessen?	
3. Was für Obst und Gemüse isst du besonders gern?	
4. Welche Lebensmittel isst du nicht gern?	
5. Was isst du gern auf deinem Brot?	
6. Welche ist deine Lieblingsmahlzeit?	

Name: _____

AUFGABE 2.2.16

Datum: _____

SEITE 1/1

Sätze bilden

Schau dir die vorgegebenen Wörter an und bilde so viele Sätze wie möglich. Höre deinem Partner/deiner Partnerin gut zu und versuche, keinen Satz zu wiederholen.

Subjekt	Verben	Wie sehr?	Essen		Mahlzeit
Ich	essen kochen	sehr gern	Gemüse	Essen	Frühstück
Du		gern	Beeren	Schnitzel	Mittagessen
Susanne		nicht gern	Zwiebeln	Obst	Abendessen
Sven		gar nicht gern	Käse	Eier	
Mark und Jens					
Meine Schwester und ich					



Name: _____

AUFGABE 2.2.16

Datum: _____

SEITE 1/1

Sätze bilden

Schau dir die vorgegebenen Wörter an und bilde so viele Sätze wie möglich. Höre deinem Partner/deiner Partnerin gut zu und versuche, keinen Satz zu wiederholen.

Subjekt	Verben	Wie sehr?	Essen		Mahlzeit
Ich	essen kochen	sehr gern	Gemüse	Essen	Frühstück
Du		gern	Beeren	Schnitzel	Mittagessen
Susanne		nicht gern	Zwiebeln	Obst	Abendessen
Sven		gar nicht gern	Käse	Eier	
Mark und Jens					
Meine Schwester und ich					

Name: _____

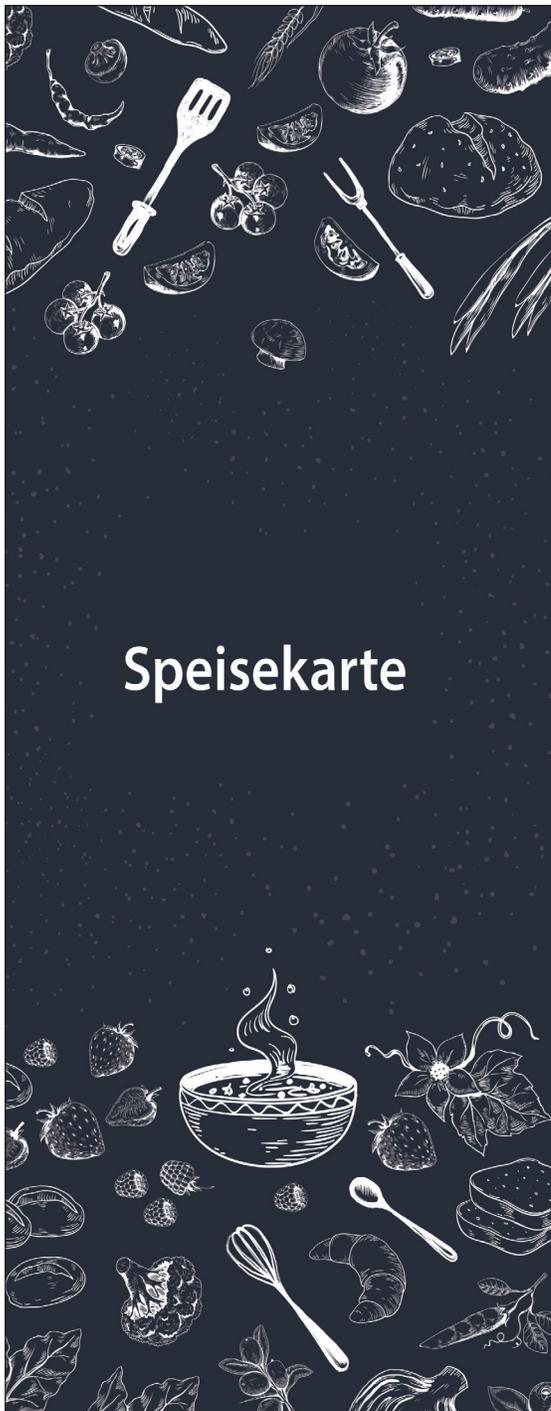
AUFGABE 2.3.17

Datum: _____

SEITE 1/1

Darf ich Ihre Bestellung aufnehmen?

Arbeite mit einem Partner/einer Partnerin zusammen. Verwende die Speisekarte, um ein Gespräch zwischen einem Kellner/einer Kellnerin und einem Kunden/einer Kundin nachzuspielen. Wenn ihr fertig seid, tauscht die Rollen.



Speisekarte

SALATE



Tomate und Mozzarella Salat	8,50 €
Salat mit frischem Thunfisch	12,00 €
Salat mit Hühnchen	10,50 €

SUPPEN

Zwiebelsuppe	6,00 €
Pilzsuppe	5,50 €
Tomatensuppe	6,00 €

SPEZIALITÄTEN

Steak mit Reis und Gemüse	15,50 €
Schnitzel mit Pommes und Salat	12,50 €
Nudeln mit Tomatensoße und Käse	9,50 €
Salamipizza	11,50 €



NACHSPEISE

Stück Schokoladenkuchen	4,50 €
Eisbecher mit Sahne und Erdbeersoße	5,50 €

GETRÄNKE



Kaffee	3,00 €
Tee	2,00 €
Apfelschorle	2,50 €
Mineralwasser	2,50 €
Cola/Limonade	2,50 €

Bestellung

Name: _____

Datum: _____

Ein Restaurant in Deutschland

Finde so viel du kannst über ein Restaurant in Deutschland heraus. Gehe auf www.tripadvisor.de, um ein Restaurant zu finden. Besuche dann auch die Webseite des Restaurants und fülle die Tabelle aus. Teile dann die Informationen mit deinen Partnern/Partnerinnen in deiner Gruppe.

Dein Restaurant

Name	Telefonnummer	Was für ein Restaurant ist es?	Spezialitäten	Preis (€, €, €, €€€)	Was möchtest du gern bestellen?

Restaurant deiner Partner/Partnerinnen

Name	Telefonnummer	Was für ein Restaurant ist es?	Spezialitäten	Preis (€, €, €, €€€)	Was möchtest du gern bestellen?
1.					
2.					
3.					

Name: _____

AUFGABE 3.1.15

Datum: _____

SEITE 1/2

Unregelmäßige Verben

PARTNER 1

Vervollständige die Sätze zuerst mit den Verben im Perfekt. Wechsle dich dann mit einem Partner/einer Partnerin ab. Lies deine Sätze mit den Lücken vor, damit dein Partner/deine Partnerin das Arbeitsblatt ausfüllen kann.

Beispiel:

Partner 1 sagt: Ich ___ heute draußen _____. (sein)

Partner 2 sagt: Ich **bin** heute draußen **gewesen**.

Partner 1 sagt dann **Partner 2**, ob er/sie den Satz richtig gesagt hat. Wenn der Satz nicht richtig ist, versucht **Partner 2** es noch einmal. Wenn der Satz richtig ist, ist **Partner 1** dran einen Satz zu vervollständigen.

Sätze

1. Du _____ gestern zu Hause _____. (bleiben)

2. Er _____ das Doppelzimmer im Voraus _____. (buchen)

3. Der Campingplatz _____ schön _____. (sein)

4. _____ du die Reise allein _____? (planen)

5. Sie _____ ihren Koffer zwei Tage vorher _____. (packen)

Name: _____

AUFGABE 3.1.15

SEITE 2/2

Datum: _____

Unregelmäßige Verben

PARTNER 2

Vervollständige die Sätze zuerst mit den Verben im Perfekt. Wechsle dich dann mit einem Partner/einer Partnerin ab. Lies deine Sätze mit den Lücken vor, damit dein Partner/deine Partnerin das Arbeitsblatt ausfüllen kann.

Beispiel:

Partner 1 sagt: Ich ___ heute draußen _____. (sein)

Partner 2 sagt: Ich **bin** heute draußen **gewesen**.

Partner 1 sagt dann **Partner 2**, ob er/sie den Satz richtig gesagt hat. Wenn der Satz nicht richtig ist, versucht **Partner 2** es noch einmal. Wenn der Satz richtig ist, ist **Partner 1** dran einen Satz zu vervollständigen.

Sätze

1. Wir _____ im Hotel _____. (einchecken)

2. Sie _____ im Zelt _____. (übernachten)

3. Der Flug _____ 500€ pro Person _____. (kosten)

4. _____ du Hin- und Rückflugtickets _____? (kaufen)

5. Tom _____ einen Sitzplatz _____. (reservieren)

Name: _____

Datum: _____

Finde einen Mitschüler/eine Mitschülerin

Sprich mit deinen Mitschülern/Mitschülerinnen, um herauszufinden, wer was gern macht. Stelle dann noch eine weitere Frage.

Beispiel: Partner 1 fragt: Magst du Stadtrundgänge?

Partner 2 antwortet: Ja, ich mag Stadtrundgänge.

Partner 1 fragt: Mit wem gehst du auf Stadtrundgänge?

Partner 2 antwortet: Mit meinem Vater, meiner Schwester und meinem Bruder.

Wer...?	Name und weitere Informationen
mag Sommerurlaub	
fliegt gern	
hat ein Hobby	
plant gern Reisen	
geht Zelten	
mag ein Hotel lieber	
mag Fahrradtouren	
bucht alles im Voraus	
verreist gern mit dem Bus	
fährt mit dem Auto zur Schule	

Name: _____

Datum: _____

Was hast du...gemacht?

Wechsle dich mit deinen Partnern/deinen Partnerinnen ab. Stelle und beantworte Fragen zu dem, was du an den Tagen gemacht hast.

Was hast du... gemacht?	Partner 1	Partner 2	Partner 3
gestern Abend			
gestern Vormittag			
gestern Nachmittag			
vorgestern			
letztes Wochenende			

Name: _____

Datum: _____

Am Flughafen

Schau dir das Bild vom Flughafen an. Sprich darüber, was Leute am Flughafen machen. Sage mindestens **zwei** Sätze zu jedem Bereich des Flughafens.



Name: _____

Date: _____

Im Reisebüro

PARTNER 1

Wechsle dich mit deinem Partner/deiner Partnerin ab. Einer ist Kunde, der/die andere ein/e Reiseberater/-in. Wenn **Partner 1** ein/e Reiseberater/-in ist, stellt er/sie **Partner 2** Fragen über den nächsten Urlaub. Sobald **Partner 1** zwei Kundenkästchen ausgefüllt hat, wird **Partner 2** der/die Reiseberater/-in. Wenn beide Partner alle Kästchen ausgefüllt haben, schau dir die Urlaubsreisen an, die vom Reisebüro angeboten werden. Wähle dann den passenden Urlaub für deine Kunden aus. Es gibt vier Kunden und sechs verschiedene Urlaubsreisen.

Beispiel:

Partner 1: (der/die Reiseberater/-in) Hallo, wie kann ich Ihnen helfen?

Partner 2: (der Beispielkunde) Ich brauche dringend Urlaub!

Partner 1: Wunderbar. Was machen Sie gern oder nicht gern im Urlaub?

Partner 2: Ich liebe Sport, Fotografie und kaltes Wetter. Die Wüste oder heißes Wetter mag ich gar nicht.

Partner 1: Okay. Wohin war denn Ihr letzter Urlaub?
(oder: Wo waren Sie denn schonmal?)

Partner 2: Ich war schon am Bodensee und in Frankreich.

Tausche dann die Rollen. **Partner 1** ist Kunde 1 und 3. **Partner 2** ist Kunde 2 und 4. Benutze dann die Informationen und fülle mit deinem Partner/deiner Partnerin das Kästchen „Urlaubsziel“ für jeden Kunden aus. Schreibe auch 2-3 Sätze, warum du den Urlaub für diesen Kunden ausgewählt hast.

	Beispiel	Kunde 1	Kunde 2	Kunde 3	Kunde 4
Warum?	- mag Sport - mag kaltes Wetter - macht gern Bilder	- mag den Strand und Ozean - war schon am Bodensee		- mag Wasser - geht gern Zelten - war schonmal in Andalusien	
Urlaubsziel	St. Moritz				



Ski fahren in St. Moritz in der Schweiz



Campingplatz am Bodensee in Deutschland



Wüste Taberna in Andalusien (Spanien)



Strand Es Trenc, Mallorca



Berg Mont Blanc in Frankreich



Deutsches Eck in Koblenz (Deutschland)

Name: _____

Datum: _____

Im Reisebüro

PARTNER 2

Wechsle dich mit deinem Partner/deiner Partnerin ab. Einer ist Kunde, der/die andere ein/e Reiseberater/-in. Wenn **Partner 1** ein/e Reiseberater/-in ist, stellt er/sie **Partner 2** Fragen über den nächsten Urlaub. Sobald **Partner 1** zwei Kundenkästchen ausgefüllt hat, wird **Partner 2** der/die Reiseberater/-in. Wenn beide Partner alle Kästchen ausgefüllt haben, schau dir die Urlaubsreisen an, die vom Reisebüro angeboten werden. Wähle dann den passenden Urlaub für deine Kunden aus. Es gibt vier Kunden und sechs verschiedene Urlaubsreisen.

Beispiel:

Partner 1: (der/die Reiseberater/-in) Hallo, wie kann ich Ihnen helfen?

Partner 2: (der Beispielkunde) Ich brauche dringend Urlaub!

Partner 1: Wunderbar. Was machen Sie gern oder nicht gern im Urlaub?

Partner 2: Ich liebe Sport, Fotografie und kaltes Wetter. Die Wüste oder heißes Wetter mag ich gar nicht.

Partner 1: Okay. Wohin war denn Ihr letzter Urlaub?
(oder: Wo waren Sie denn schonmal?)

Partner 2: Ich war schon am Bodensee und in Frankreich.

Tausche dann die Rollen. **Partner 1** ist Kunde 1 und 3. **Partner 2** ist Kunde 2 und 4. Benutze dann die Informationen und fülle mit deinem Partner/deiner Partnerin das Kästchen „Urlaubsziel“ für jeden Kunden aus. Schreibe auch 2-3 Sätze, warum du den Urlaub für diesen Kunden ausgewählt hast.

	Beispiel	Kunde 1	Kunde 2	Kunde 3	Kunde 4
Warum?	- mag Sport - mag kaltes Wetter - macht gern Bilder		- Berge - mag keine Boote - war schon am Mont Blanc		- Schnee = zu kalt - Wüste = zu heiß - mag das Meer nicht - war schonmal am Bodensee
Urlaubsziel	St. Moritz				



Ski fahren in St. Moritz in der Schweiz



Campingplatz am Bodensee in Deutschland



Wüste Taberna in Andalusien (Spanien)



Strand Es Trenc, Mallorca



Berg Mont Blanc in Frankreich



Deutsches Eck in Koblenz (Deutschland)

Name: _____

AUFGABE 3.3.18

Datum: _____

SEITE 1/1

Lieblingsurlaub

Schreibe offene und geschlossene Fragen zu Reisen und Urlaub. Interviewe dann zwei Partner/Partnerinnen über ihre Lieblingsurlaube.

Fragen	Partner 1	Partner 2
1.		
2.		
3.		
4.		
5.		



Name: _____

AUFGABEN 3.3.18

Datum: _____

SEITE 1/1

Lieblingsurlaub

Schreibe offene und geschlossene Fragen zu Reisen und Urlaub. Interviewe dann zwei Partner/Partnerinnen über ihre Lieblingsurlaube.

Fragen	Partner 1	Partner 2
1.		
2.		
3.		
4.		
5.		

Name: _____

AUFGABE 4.1.15

Datum: _____

SEITE 1/2

Was haben die Leute gemacht?

PARTNER 1

Wechsle dich mit deinem Partner/deiner Partnerin ab. Stelle und beantworte Fragen über die Leute und was sie an den verschiedenen Orten gemacht haben.

Beispiel:

Partner 1 liest: David - Feuerwehr

Partner 1 fragt: Was hat David bei der Feuerwehr gemacht?

Partner 2 liest: David - arbeiten

Partner 2 antwortet: David hat bei der Feuerwehr gearbeitet.

Fragen	Antworten
1. Ben - Post	6. Simone - Benzin
2. die Kinder - Spielplatz	7. John - Bücher
3. du - Bank	8. Jennifer - Kunst
4. Manuela - Schwimmbad	9. Kevin - Freunde treffen
5. Emma - Krankenhaus	10. Dieter und Mara - Urlaub



Name: _____

AUFGABE 4.1.15

Datum: _____

SEITE 2/2

Was haben die Leute gemacht?

PARTNER 2

Wechsle dich mit deinem Partner/deiner Partnerin ab. Stelle und beantworte Fragen über die Leute und was sie an den verschiedenen Orten gemacht haben.

Beispiel:

Partner 1 liest: David - Feuerwehr

Partner 1 fragt: Was hat David bei der Feuerwehr gemacht?

Partner 2 liest: David - arbeiten

Partner 2 antwortet: David hat bei der Feuerwehr gearbeitet.

Antworten	Fragen
1. Ben - Briefmarken	6. Simone - Tankstelle
2. die Kinder - spielen	7. John - Buchhandlung
3. ich - Geld holen	8. Jennifer - Museum
4. Manuela - schwimmen	9. Kevin - Eiscafé
5. Emma - Oma besuchen	10. Dieter und Mara - Hotel

Name: _____

Datum: _____

Was passiert in der Stadt?

Wechsle dich mit deinem Partner/deiner Partnerin ab. Schau auf die Karte und beschreibe, was in der Stadt passiert. Benutze zusammengesetzte Sätze, um deine Sätze länger zu machen. Schreibe so viele Sätze wie möglich und wähle dann die besten **fünf** aus.

Beispiel:

Der Lastwagen fährt auf der Alfonsstraße, aber er soll auf der Hauptstraße sein.

1.	16.
2.	17.
3.	18.
4.	19.
5.	20.
6.	21.
7.	22.
8.	23.
9.	24.
10.	25.
11.	26.
12.	27.
13.	28.
14.	29.
15.	30.

Name: _____

Datum: _____

Was passiert in der Stadt?



Name: _____

Datum: _____

Wie komme ich zu...?

Wechsle dich mit deinem Partner/deiner Partnerin ab. Erkläre den Weg von und zu **zwei** Orten. Schau auf die Karte und finde den Weg, den dein Partner/deine Partnerin beschreibt. Sage dann, an welchem Ort du angekommen bist.



Name: _____

AUFGABE 4.2.19

Datum: _____

SEITE 1/1

Beschreibe deine Wohngegend

Erzähle deinem Partner/deiner Partnerin über deine Wohngegend. Beschreibe die Gebäude und Orte in der Nähe und wo genau diese sind. Benutze so viele Präpositionen wie möglich. Schreibe Sätze über oder zeichne die Nachbarschaft deines Partners/deiner Partnerin.

Nachbarschaft deines Partners/deiner Partnerin



Name: _____

AUFGABE 4.2.19

Datum: _____

SEITE 1/1

Beschreibe deine Wohngegend

Erzähle deinem Partner/deiner Partnerin über deine Wohngegend. Beschreibe die Gebäude und Orte in der Nähe und wo genau diese sind. Benutze so viele Präpositionen wie möglich. Schreibe Sätze über oder zeichne die Nachbarschaft deines Partners/deiner Partnerin.

Nachbarschaft deines Partners/deiner Partnerin

Name: _____

Datum: _____

Wo soll ich hingehen?

PARTNER 1

Stelle und beantworte Fragen zu den verschiedenen Orten und Gebäuden, zu denen du in den Situationen gehen sollst. Schreibe die Gebäudenamen auf die Karte. Benutze Präpositionen, um den Weg zu beschreiben.

Beispiel:

Partner 1 liest: Du möchtest Englisch lernen.

Partner 1 sagt: Ich möchte Englisch lernen.

Wo soll ich hingehen?

Partner 2 schaut auf den Stadtplan und die Gebäudenamen auf seinem/ihrer Arbeitsblatt.

Partner 2 sagt: Du sollst zur Fachhochschule gehen.

Partner 1 schreibt: *die Fachhochschule* unter „Wo soll ich hingehen?“

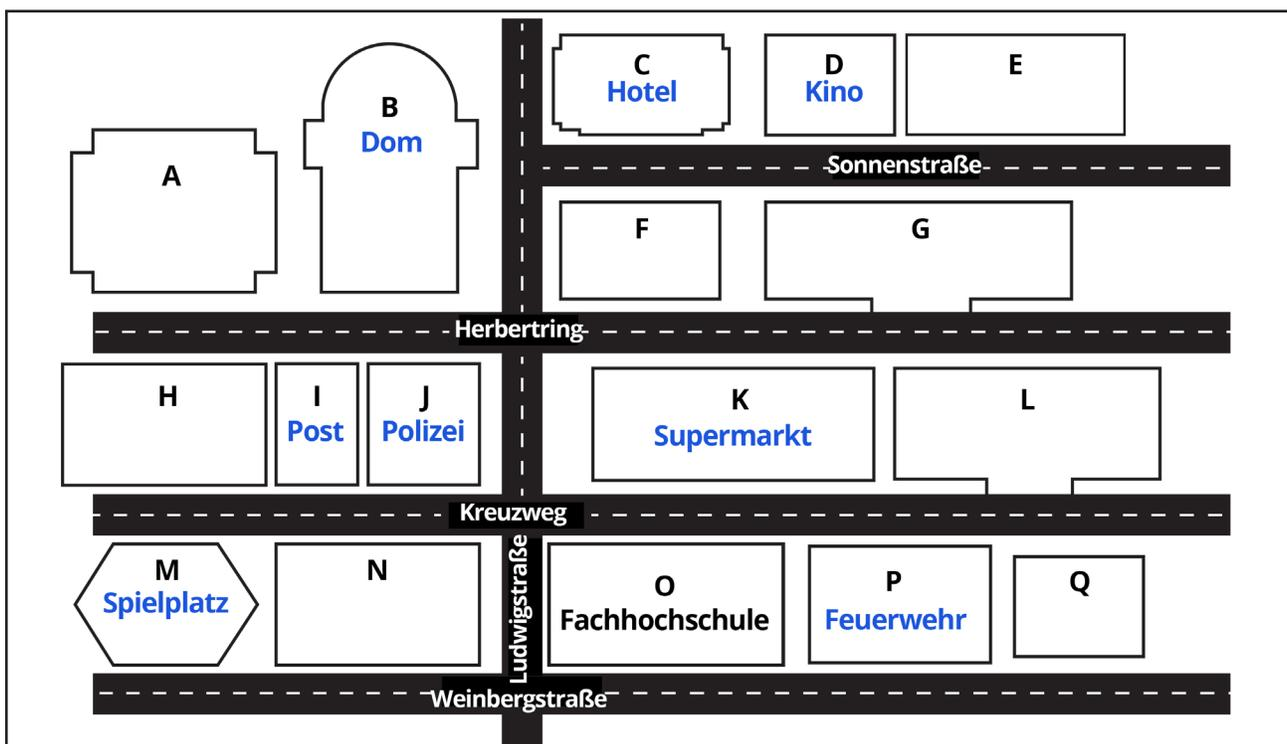
Partner 1 fragt: Wo ist die Fachhochschule auf dem Stadtplan?

Partner 2 sagt: Sie ist an der Kreuzung Weinbergstraße und Ludwigstraße.

Partner 1 schreibt: *die Fachhochschule* auf seinen/ihren Stadtplan.

(Sie ist schon auf dem Stadtplan eingetragen, damit du sie als Beispiel siehst.)

Situation	Wo soll ich hingehen?
1. Du willst dein Auto parken.	
2. Du willst mehr über die Geschichte der Stadt lernen.	
3. Es ist sehr heiß und du willst dich abkühlen.	
4. Du willst einen Reiseführer mit Stadtplan kaufen.	
5. Du fühlst dich nicht gut und brauchst einen Arzt.	
6. Du willst mit dem Zug nach Hause fahren.	
7. Du brauchst Benzin.	
8. Du möchtest ein Theaterstück sehen.	



Name: _____

Datum: _____

Wo soll ich hingehen?

PARTNER 2

Stelle und beantworte Fragen zu den verschiedenen Orten und Gebäuden, zu denen du in den Situationen gehen sollst. Schreibe die Gebäudenamen auf die Karte.

Benutze Präpositionen, um den Weg zu beschreiben.

Beispiel:

Partner 1 liest: Du möchtest Englisch lernen.

Partner 1 sagt: Ich möchte Englisch lernen.

Wo soll ich hingehen?

Partner 2 schaut auf den Stadtplan und die Gebäudenamen auf seinem/ihrer Arbeitsblatt.

Partner 2 sagt: Du sollst zur Fachhochschule gehen.

Partner 1 schreibt: *die Fachhochschule* unter „Wo soll ich hingehen?“

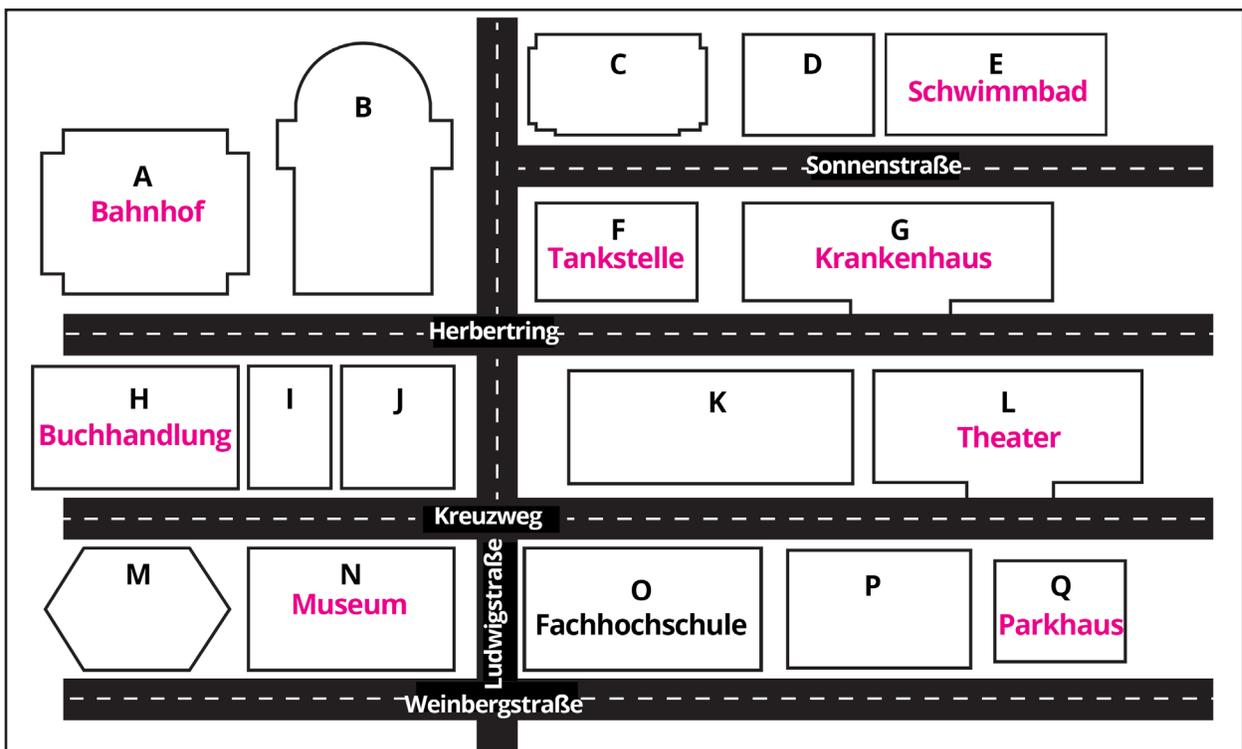
Partner 1 fragt: Wo ist die Fachhochschule auf dem Stadtplan?

Partner 2 sagt: Sie ist an der Kreuzung Weinbergstraße und Ludwigstraße.

Partner 1 schreibt: *die Fachhochschule* auf seinen/ihren Stadtplan.

(Sie ist schon auf dem Stadtplan eingetragen, damit du sie als Beispiel siehst.)

Situation	Wo soll ich hingehen?
9. Du brauchst Hilfe, denn jemand hat dein Fahrrad gestohlen.	
10. Du willst Briefmarken kaufen, um eine Postkarte zu verschicken.	
11. Du willst im Park Mittagessen und auf der Schaukel sitzen.	
12. Du hast Eintrittskarten für einen Film heute Abend.	
13. Du willst schöne Glasfenster sehen.	
14. Es ist spät abends und du suchst einen Ort zum Schlafen.	
15. Deine Küche brennt.	
16. Du musst Lebensmittel für das Abendessen kaufen.	



Name: _____

AUFGABE 5.1.15

SEITE 1/1

Datum: _____

Male ein Monster!

Zeichne ein Monster mit so vielen Körperteilen und Gesichtsmerkmalen wie möglich. Wechsle dich dann mit deinen Partnern/deiner Partnerinnen ab. Beschreibe dein Monster und deine Partner/Partnerinnen zeichnen es. Wenn ihr Buntstifte habt, verwendet auch verschiedene Farben. Dann beschreibt jemand anderes sein/ihr Monster und die anderen zeichnen es. Schau dir die Zeichnungen deiner Partner/Partnerinnen dann an, um zu sehen, ob sie dein Monster richtig gezeichnet haben.

Beispiel:

Mein Monster hat einen roten und einen blauen Kopf. Es hat sechs orangene Arme und vier gelbe Augen.

Dein Monster	Monster deiner Partner/Partnerinnen	

Name: _____

Datum: _____

Du kannst etwas verändern!

Wechsle dich mit deinem Partner/deiner Partnerin ab. Du siehst vier Fragen, die du stellen sollst. Denke dir eine weitere Frage zur Gesundheit aus. Schreibe auf, was deine Partner/Partnerinnen antworten.

Fragen

Du kannst eine Beschwerde aussuchen, die du nie wieder haben willst. Welche ist es und warum?

Partner
1

Partner
2

Du kannst eines deiner Körperteile ändern. Welches Körperteil änderst du an dir und warum?

Partner
1

Partner
2

Du kannst irgendjemanden für immer heilen. Wen heilst du und warum?

Partner
1

Partner
2

Du kannst eine Krankheit für immer verschwinden lassen. Welche Krankheit ist das und warum?

Partner
1

Partner
2

Deine Frage:

Partner
1

Partner
2

Name: _____

AUFGABE 5.2.17

SEITE 1/2

Datum: _____

Was soll ich machen?

PARTNER 1

Wechsle dich mit deinem Partner/deiner Partnerin ab. Einer ist der Arzt/die Ärztin, der/die andere Patient/Patientin. Beschreibe deine Beschwerden und was dir fehlt. Der Arzt/Die Ärztin empfiehlt dem Patienten/der Patientin, was er/sie machen oder nicht machen soll.

Deine Beschwerden	Empfehlungen von Partner 2
Fieber	
Dir ist kalt	
Körper schmerzt	



Name: _____

AUFGABE 5.2.17

SEITE 2/2

Datum: _____

Was soll ich machen?

PARTNER 2

Wechsle dich mit deinem Partner/deiner Partnerin ab. Einer ist der Arzt/die Ärztin, der/die andere Patient/Patientin. Beschreibe deine Beschwerden und was dir fehlt. Der Arzt/Die Ärztin empfiehlt dem Patienten/der Patientin, was er/sie machen oder nicht machen soll.

Deine Beschwerden	Empfehlungen von Partner 1
Husten	
Nase läuft	
Hals tut weh	

Name: _____

Datum: _____

Hast/Bist du schon einmal...?

Wechsle dich mit deinen Partnern/Partnerinnen ab. Stelle und beantworte die Fragen auf dem Arbeitsblatt. Stelle auch eine weitere Frage, um mehr über diese Verletzung oder diesen Unfall herauszufinden.

Beispiel:

Partner 1 fragt: Hast du dir schon einmal den Arm gebrochen?

Partner 2 antwortet: Ja, ich habe mir schon einmal den Arm gebrochen.

Partner 1 fragt: Hat es sehr weh getan?

Partner 2 antwortet: Ja, es hat sehr weh getan und hat sechs Wochen gedauert, bis es geheilt war.

Hast du dir schon einmal den Arm gebrochen?

Partner 1 schreibt:

Mila hat sich den Arm gebrochen und es hat sehr weh getan.

Musstest du schon einmal im Krankenhaus übernachten?	Wolltest du schon einmal lieber allein anstatt mit Leuten sein? Wann/Warum?	Warst du jemals in Gefahr oder hast etwas gefährliches gemacht?	Hast du dir schon einmal etwas verstaucht?
Um wen hast du dich schon einmal gekümmert?	Warst du schon einmal in einem Autounfall?	Hattest du dieses Jahr die Grippe?	Wie lange hast du bei deinem letzten Arzttermin im Wartezimmer gewartet?
Hattest du schon einmal Zahnschmerzen?	Hast du dir schon einmal was gebrochen?	Hast du dich jemals beim Sport verletzt?	Hast du schon einmal etwas zu schnell gemacht und dich verletzt?
Hattest du schon einmal schreckliche Schmerzen?	Hattest du dieses Jahr schon eine Erkältung?	Wen hast du mal im Krankenhaus besucht?	Wann hattest du das letzte Mal Fieber?

Name: _____

AUFGABE 5.3.19

Datum: _____

SEITE 1/1

Beschreibe eine Krankheit/Verletzung

Erzähle deinen Partnern/Partnerinnen über eine Krankheit oder Verletzung, die du mal hattest. Beantworte die Fragen deiner Partner/Partnerinnen. Wenn jemand anderes dran ist, stelle weitere Fragen zu der Verletzung/Krankheit (z.B.: wo, wann, wie, Medikamente, zum Arzt, was hat geholfen, usw.).

	Krankheit oder Verletzung	Was ist passiert?
Partner 1		
Partner 2		
Partner 3		



Name: _____

AUFGABE 5.3.19

Datum: _____

SEITE 1/1

Beschreibe eine Krankheit/Verletzung

Erzähle deinen Partnern/Partnerinnen über eine Krankheit oder Verletzung, die du mal hattest. Beantworte die Fragen deiner Partner/Partnerinnen. Wenn jemand anderes dran ist, stelle weitere Fragen zu der Verletzung/Krankheit (z.B.: wo, wann, wie, Medikamente, zum Arzt, was hat geholfen, usw.).

	Krankheit oder Verletzung	Was ist passiert?
Partner 1		
Partner 2		
Partner 3		

Name: _____

Datum: _____

Welcher Beruf passt zu dir?

PARTNER 1

Wechsle dich mit deinem Partner/deiner Partnerin ab. Eine/r ist Schüler, der/die andere ein/e Berufsberater/in. Stelle und beantworte Fragen darüber, was die Person mag oder nicht mag. Wenn ihr beide über alle vier Kästchen gesprochen habt, schau dir die Berufe an und wähle den Beruf aus, der zu der Person passt. *Jeder Beruf kann nur einmal zugeordnet werden.*

Beispiel:

Partner 1: (Berufsberaterin) Was möchtest du denn gern in deinem zukünftigen Job machen?

Partner 2: (Schüler) Ich möchte anderen Menschen helfen. Es macht mich froh, etwas Nettes für andere Menschen zu tun. Ich möchte aber nicht den ganzen Tag am Schreibtisch sitzen. Das ist zu langweilig.

Partner 1: Klingt gut. Mal sehen welcher Beruf zu dir passt.

	Person 1	Person 2	Person 3	Person 4
Mag	- im Team arbeiten - Gefahr - laufen - Karten und Wegbeschreibungen	- mit Leuten sprechen - Geld & Mathe - reisen - Computer	- früh aufstehen - mit den Händen arbeiten - Essen kochen	- Karten - Wegbeschreibungen - reisen
Mag nicht	- am Schreibtisch sitzen - Computer	- allein arbeiten - alles mit Kunst	- mit Computern arbeiten - Gefahren	- viel stehen - viel sprechen
Welcher Beruf?				
Warum ?				

Berufe zur Auswahl

<p>Friseurin</p>  <p>Person # _____</p>	<p>Programmiererin</p>  <p>Person # _____</p>	<p>Pilot</p>  <p>Person # _____</p>	<p>Feuerwehrmann</p>  <p>Person # _____</p>
<p>Mechaniker</p>  <p>Person # _____</p>	<p>Geschäftsmann</p>  <p>Person # _____</p>	<p>Polizistin</p>  <p>Person # _____</p>	<p>Bäckerin</p>  <p>Person # _____</p>

Name: _____

Datum: _____

Welcher Beruf passt zu dir? PARTNER 2

Wechsle dich mit deinem Partner/deiner Partnerin ab. Eine/r ist Schüler, der/die andere ein/e Berufsberater/in. Stelle und beantworte Fragen darüber, was die Person mag oder nicht mag. Wenn ihr beide über alle vier Kästchen gesprochen habt, schau dir die Berufe an und wähle den Beruf aus, der zu der Person passt. *Jeder Beruf kann nur einmal zugeordnet werden.*

Beispiel:

Partner 1: (Berufsberaterin) Was möchtest du denn gern in deinem zukünftigen Job machen?

Partner 2: (Schüler) Ich möchte anderen Menschen helfen. Es macht mich froh, etwas Nettes für andere Menschen zu tun. Ich möchte aber nicht den ganzen Tag am Schreibtisch sitzen. Das ist zu langweilig.

Partner 1: Klingt gut. Mal sehen welcher Beruf zu dir passt.

	Person 5	Person 6	Person 7	Person 8
Mag	<ul style="list-style-type: none"> - Leuten helfen - schnell fahren - das Richtige tun 	<ul style="list-style-type: none"> - kreativ sein - sprechen - Mode/Aussehen 	<ul style="list-style-type: none"> - Sachen reparieren - mit Händen arbeiten - Fahrzeuge 	<ul style="list-style-type: none"> - am Schreibtisch arbeiten - Computer - kreative, neue Dinge
Mag nicht	<ul style="list-style-type: none"> - am Schreibtisch arbeiten - viel Papierkram 	<ul style="list-style-type: none"> - ganzen Tag sitzen - allein arbeiten 	<ul style="list-style-type: none"> - Anzug oder unbequeme Kleidung anziehen 	<ul style="list-style-type: none"> - viel sprechen - immer dasselbe machen
Welcher Beruf?				
Warum ?				

Berufe zur Auswahl

<p>Friseurin</p>  <p>Person # _____</p>	<p>Programmiererin</p>  <p>Person # _____</p>	<p>Pilot</p>  <p>Person # _____</p>	<p>Feuerwehrmann</p>  <p>Person # _____</p>
<p>Mechaniker</p>  <p>Person # _____</p>	<p>Geschäftsmann</p>  <p>Person # _____</p>	<p>Polizistin</p>  <p>Person # _____</p>	<p>Bäckerin</p>  <p>Person # _____</p>

Name: _____

Datum: _____

Was machst du in deinem Beruf?

Interviewe jemanden, der einen interessanten Beruf hat. Erzähle dann deinem Partner/deiner Partnerin davon.

Fragen	Deine Interviewantworten	Interviewantworten Partner
Wen hast du interviewt?		
Welchen Beruf hat er/sie?		
Musste er/sie zur Uni? Oder hat er/sie eine Ausbildung gemacht? Wie lange hat es gedauert?		
Was macht er/sie in seinem/ihrem Beruf?		
Welche Charaktereigenschaften muss man für diesen Beruf haben?		
Was mag er/sie an seinem/ihrem Beruf?		
Was mag er/sie nicht an seinem/ihrem Beruf?		

Name: _____

Datum: _____

Vorlieben im Beruf

Nummeriere diese Aktivitäten für verschiedene Berufe von 1-20 (1 machst du gern, 20 gar nicht gern). Stelle und beantworte Fragen zu diesen Aktivitäten. Sage auch, warum du diese Aktivitäten magst/nicht magst.

Aktivität	Deine Vorlieben (1 - 20)	Vorlieben des Partners/ der Partnerin
Dinge reparieren		
eng mit Kollegen zusammenarbeiten		
kreativ sein		
schreiben		
lesen		
Informationen im Internet suchen		
Menschen helfen		
reisen		
Fahrzeuge fahren		
in Besprechungen sein		
Telefongespräche führen		
kochen		
etwas Neues bauen		
den ganzen Tag sitzen		
sich viel bewegen		
der Chef von anderen sein		
Sachen verkaufen		
flexible Arbeitszeiten		
fleißig und viel arbeiten		
gut kommunizieren		

Name: _____

Datum: _____

Errate den Beruf!

PARTNER 1

Beschreibe die Berufe auf deinem Arbeitsblatt, ohne zu sagen, was der Beruf ist. Dein Partner/Deine Partnerin muss dann sagen, welchen Beruf du beschreibst. Wenn du dran bist, lass deinen Partner/deine Partnerin mindestens **zwei** Sätze sagen, bevor du den Beruf sagst. Schreibe die Berufe, die dein Partner beschrieben hat, auf dein Arbeitsblatt.

Beispiel:

Partner 1 sagt: Ich studiere in Paris und zeichne den Eiffelturm im Mondschein. Ich zeichne und male gern und bin sehr kreativ. Ich hoffe, dass Leute meine Zeichnungen kaufen.

Partner 2 antwortet: ein Künstler

Deine Berufe	Berufe des Partners/der Partnerin
Schreiner	
Koch	
Profisportler	
Mechaniker	
Busfahrer	
Friseur	
Pilot	

Name: _____

Datum: _____

Errate den Beruf!

PARTNER 2

Beschreibe die Berufe auf deinem Arbeitsblatt, ohne zu sagen, was der Beruf ist. Dein Partner/Deine Partnerin muss dann sagen, welchen Beruf du beschreibst. Wenn du dran bist, lass deinen Partner/deine Partnerin mindestens **zwei** Sätze sagen, bevor du den Beruf sagst. Schreibe die Berufe, die dein Partner beschrieben hat, auf dein Arbeitsblatt.

Beispiel:

Partner 1 sagt: Ich studiere in Paris und zeichne den Eiffelturm im Mondschein. Ich zeichne und male gern und bin sehr kreativ. Ich hoffe, dass Leute meine Zeichnungen kaufen.

Partner 2 antwortet: ein Künstler

Deine Berufe	Beruf des Partners/der Partnerin
Trainer	
Bäcker	
Krankenschwester	
Bauer	
Fotograf	
Polizist	
Journalist	

Name: _____

Datum: _____

Kommunikationsmittel

Stelle und beantworte Fragen zu Kommunikationsmitteln. (Computer, Handy, Apps, E-Mail, Webseiten, usw.)

	Deine Antworten	Partner 1	Partner 2
Welche Kommunikationsmittel benutzt du oft? Warum?			
Welches Mittel benutzt du am wenigsten? Warum?			
Welches Mittel magst du am besten? Warum?			
Welches Mittel benutzt du mit deinen Freunden? Warum?			
Welches Mittel benutzt du mit deiner Familie? Warum?			

Name: _____

AUFGABE 6.3.21

Datum: _____

SEITE 1/1

Lieblingsapps

Stelle und beantworte Fragen zu deinen Lieblingsapps.

	Deine Antworten	Partner 1	Partner 2	Partner 3
Wie heißt deine Lieblingsapp?				
Was für eine App ist es?				
Warum magst du sie?				
Was kannst du damit machen?				
Wem gefällt diese App noch?				



Name: _____

AUFGABE 6.3.21

Datum: _____

SEITE 1/1

Lieblingsapps

Stelle und beantworte Fragen zu deinen Lieblingsapps.

	Deine Antworten	Partner 1	Partner 2	Partner 3
Wie heißt deine Lieblingsapp?				
Was für eine App ist es?				
Warum magst du sie?				
Was kannst du damit machen?				
Wem gefällt diese App noch?				